





# Guide des étapes à suivre afin de s'inscrire à un atelier ALLEZ à l'Eau! sur le site artisticswimmingcoach.ca

Ce document contient de l'information qui aidera les instructeurs à naviguer dans le processus d'inscription sur le site artisticswimmingcoach.ca.

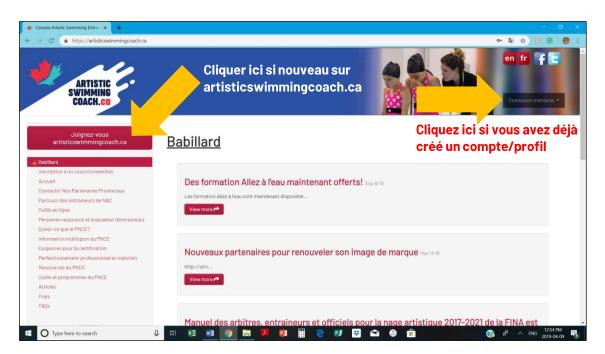
#### Veuillez noter:

- ☑ Les candidats doivent être âgés de 15 ans ou plus afin de s'inscrire à un atelier des instructeurs ALLEZ à l'Eau! et avoir 16 ans afin d'être évalués et certifiés.
- ☑ Le candidat doit s'inscrire à l'atelier via www.artisticswimmingcoach.ca et payer les frais de 50,00\$
  à Natation Artistique Canada (NAC) afin d'accéder au matériel préparatoire qui comprend le
  matériel et le contenu du cours NAC ALLEZ à l'eau!, une adhésion d'un an au site et les frais
  administratifs. Le candidat doit également payer les frais de cours de l'association provinciale
  désignée.

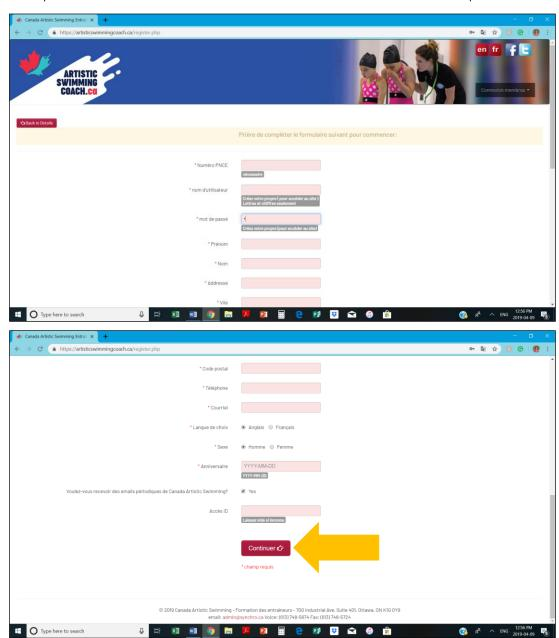
### Directives pour l'inscription ALLEZ à l'Eau!- Étape par étape:

- Étape 1: Aller sur le site web www.artisticswimmingcoach.ca
- **Étape 2:** a) Si vous n'avez <u>PAS</u> déjà créé votre compte sur le site artisticswimmingcoach.ca, veuillez cliquer sur "**Joignez-vous artisticswimmingcoach.ca**"

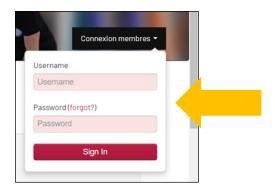
  OU
  - **b)** Si vous avez déjà créé un compte/profil sur le site artisticswimmingcoach.ca, cliquez sur "Connexion membres"



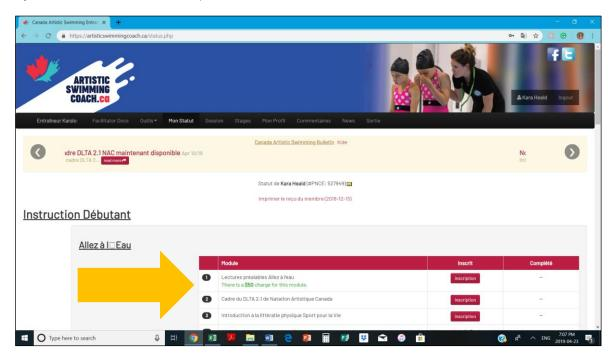
**Étape 3:** a) Si vous avez cliqué sur "Joignez-vous artisticswimmingcoach.ca" veuillez remplir le formulaire d'inscription, puis cliquez sur "Continuer" au bas de la page. Après votre inscription, vous recevrez un courriel de confirmation de Natation Artistique Canada.



**b)** Si vous avez cliqué sur **Connexion membres**, veuillez entrer votre nom d'utilisateur (« username ») et votre mot de passe (« Password ») et cliquer sur "**Sign In**".



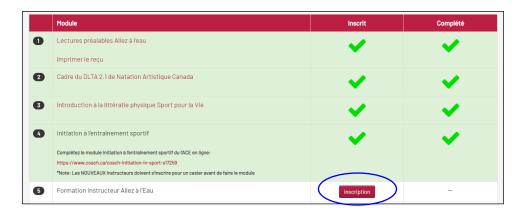
- **Étape 4:** a) Après vous être inscrit à artisticswimmingcoach.ca, vous serez dirigé vers la page suivante.
  - **b)** Si vous êtes connecté, assurez-vous d'être sur votre page "**Mon statut**" qui devrait également ressembler à la capture d'écran ci-dessous.



Afin d'être admissible à l'INSCRIPTION officielle à un programme ALLEZ à l'Eau! vous devez d'abord remplir les conditions préalables requises pour participer à l'atelier:

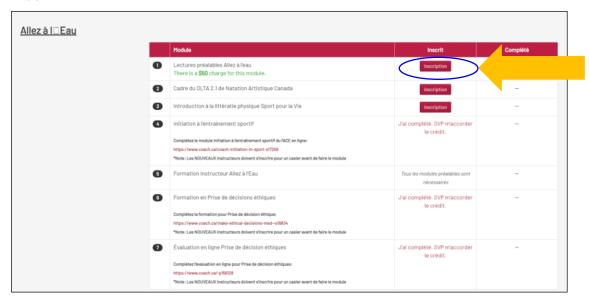
- (1) Lectures préalables Allez à l'eau!
- (2) Cadre du DLTA 2.1 de Natation Artistique Canada
- (3) Introduction à la littératie physique Sport pour la Vie
- (4) Initiation à l'entraînement sportif

UNE FOIS que les numéros 1 à 4 seront complétés, "inscription" apparaîtra à côté de (5) Formation Instructeur Allez à l'Eau!:

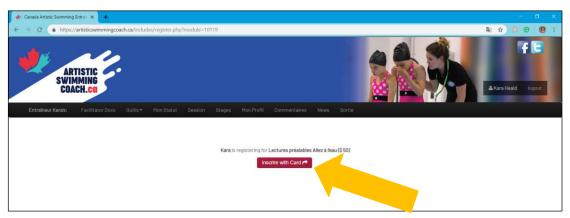


Mais d'abord, passons à travers les étapes 1 à 4 . . . .

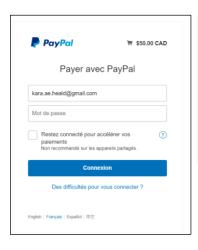
## **Étape 5 :** Commencez par cliquer sur "**inscription**" dans la rangée pour **(1) Lectures préalables Allez à** l'eau!



Vous serez dirigé vers une page pour effectuer votre paiement de 50,00\$ à Natation Artistique Canada. Cliquez sur "**Inscrire with card**"

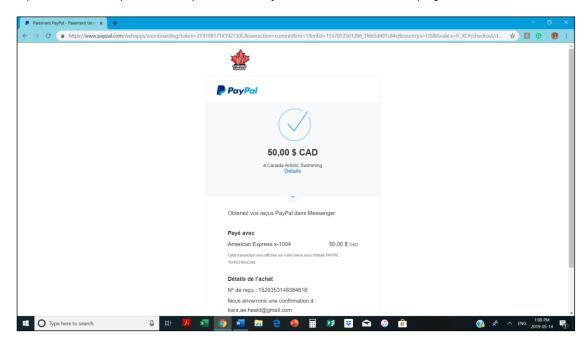


Vous serez ensuite dirigé vers PayPal afin de finaliser votre paiement. Veuillez suivre les instructions.



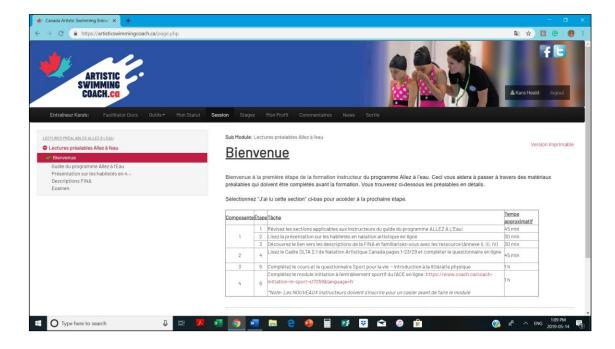
- \* Si vous avez un compte PayPal, connectez-vous et poursuivez le paiement.
- \* Si vous n'avez pas de compte PayPal, vous pouvez en créer un (si vous le souhaitez) OU vous pouvez simplement cliquer sur "Payer par carte de débit ou de crédit" et continuer le paiement.

Après avoir complété votre paiement PayPal, vous verrez cette page:

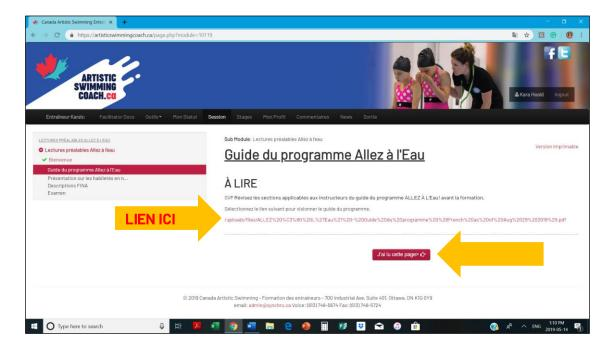


Vous devrez retourner à **www.artisticswimmingcoach.ca** et vous reconnecter. Un courriel de confirmation avec reçu vous sera envoyé par PayPal.

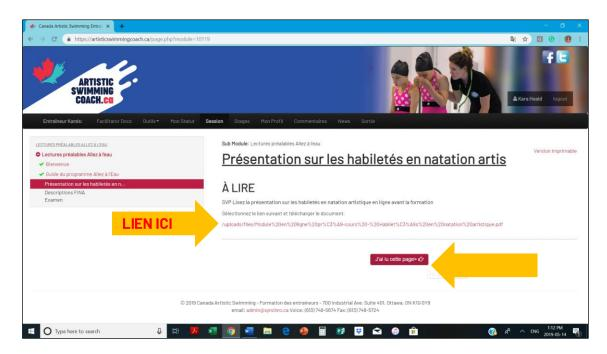
Étape 7: Saisissez www.artisticswimmingcoach.ca dans votre navigateur et vous serez amené à la page des Lectures préalables Allez à l'eau!. Consultez la page et cliquez sur "J'ai lu cette page"



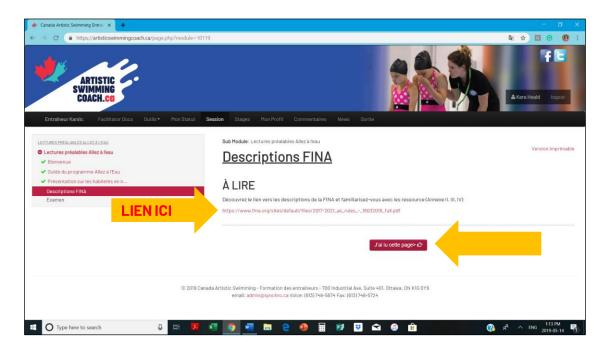
À la page suivante, lisez le **Guide du programme ALLEZ à l'eau!** (lecture obligatoire en préparation de l'atelier – lien fourni). Une fois terminé, cliquez sur "**J'ai lu cette page**"



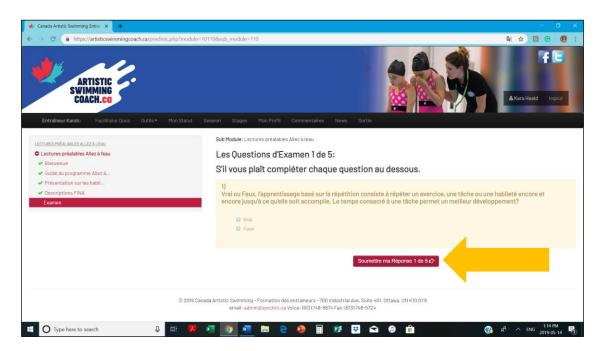
À la page suivante, lisez la **présentation sur les habiletés en natation artistique** en ligne (ouvrez le lien qui est fourni) et une fois terminée, cliquez sur "**J'ai lu cette page**"



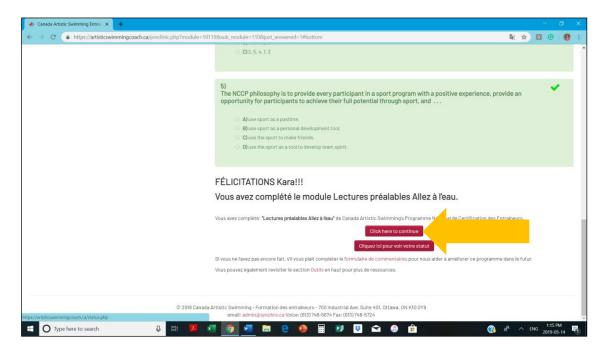
À la page suivante, veuillez lire les **descriptions de la FINA** (lien fourni). Une fois terminé, cliquez sur "**J'ai lu cette page**"



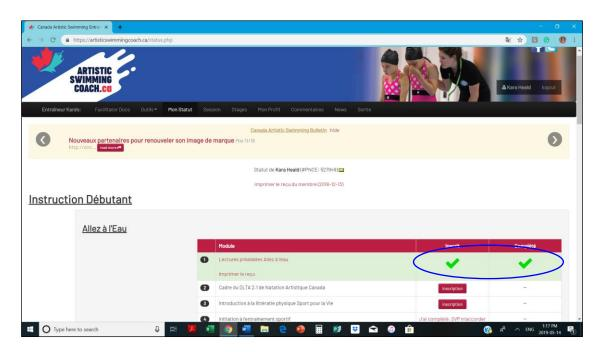
Vous serez ensuite dirigé vers un examen de 5 questions à compléter. Cliquez sur votre réponse, puis cliquez sur "**Soumettre ma réponse**" pour chaque question jusqu'à ce que vous ayez complété le quiz.



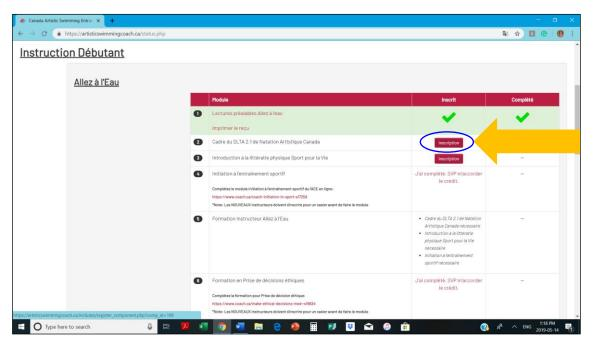
Une fois complétée avec succès, vous verrez cette page. Cliquez sur "**Click here to continue**".



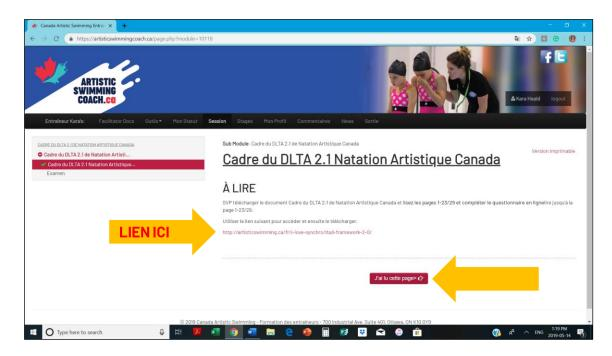
Vous serez ramené à votre page "Mon statut" et vous verrez que vous avez des crochets verts dans la rangée (1) Lectures préalables ALLEZ à l'eau!:



# Étape 8: La prochaine étape est de compléter le (2) Questionnaire et la lecture du cadre du DLTA 2.1 de Natation Artistique Canada. Cliquez sur "inscription" pour commencer:

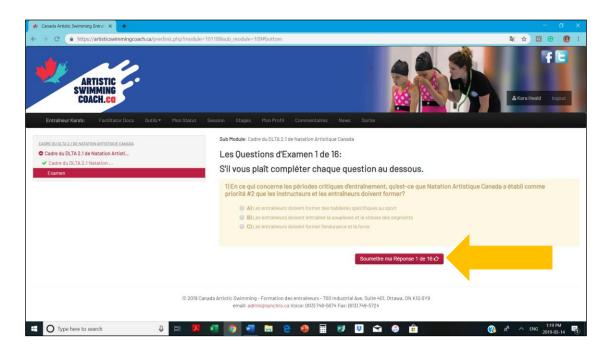


Vous serez dirigé vers la page suivante où vous trouverez un lien vers le Cadre du DLTA 2.1 Natation Artistique Canada (datée d'avril 2019 – la version la plus récente est la 2.1). Une fois que vous avez terminé la lecture requise, cliquez sur "**J'ai lu cette page**"



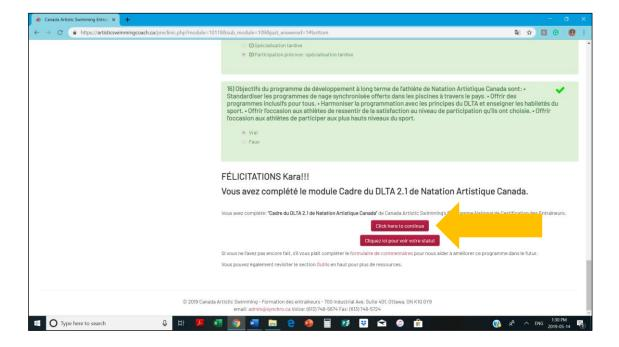
#### Ensuite, vous serez amené à l'examen Cadre du DLTA.

Cliquez sur votre réponse, puis cliquez sur "**Soumettre ma réponse**" pour chaque question jusqu'à ce que vous ayez complété le quiz.

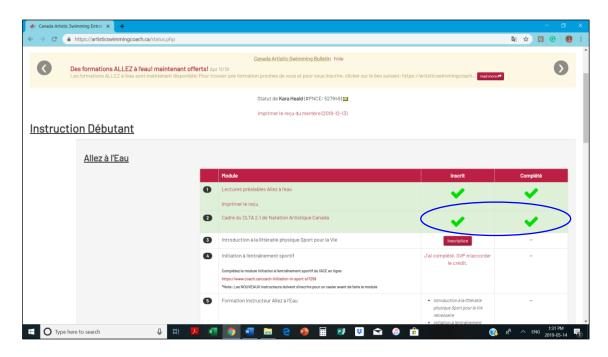


Une fois que vous aurez complété le quiz avec succès, votre page ressemblera à la capture d'écran ci-dessous. Si vous obtenez une mauvaise réponse à une question, vous serez invité à vous référer au Cadre du DLTA et à corriger votre réponse.

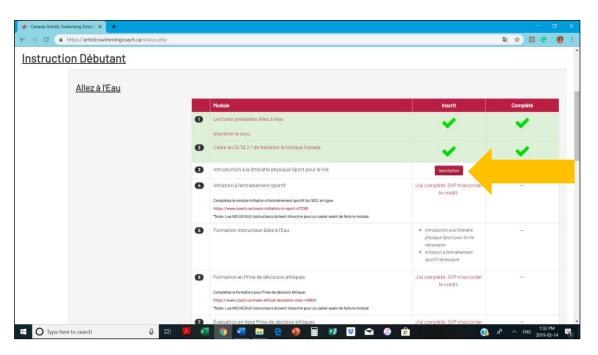
Si vous avez complété avec succès, cliquez sur "Cliquez ici pour continuer"



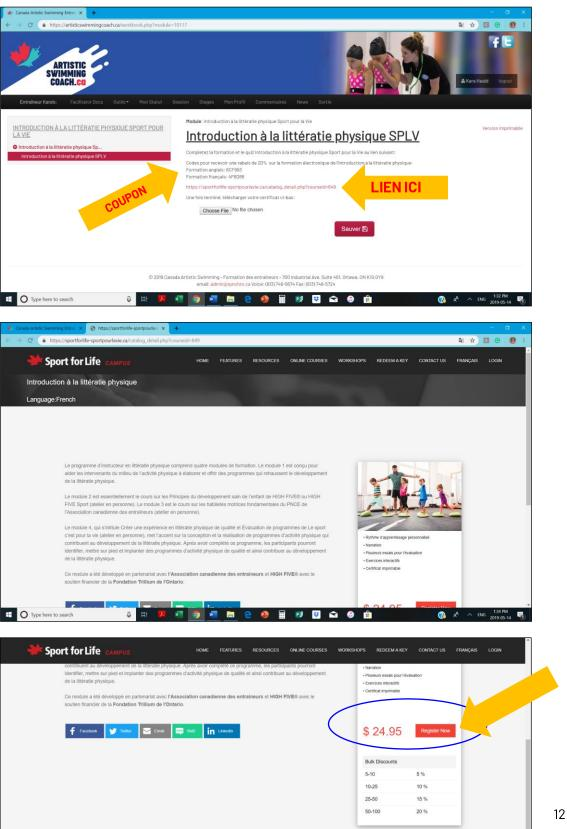
Vous serez renvoyé à votre page "Mon statut" et vous verrez des crochets verts dans votre rangée (2) Cadre du DLTA 2.1 de Natation Artistique Canada:



**Étape 9:** La prochaine étape est de compléter **(3) Introduction à la littératie physique Sport pour la Vie.** Cliquez sur "**inscription**" pour commencer:




Vous serez amené à la page ci-dessous. Utilisez le lien pour accéder au site du cours en ligne Introduction à la littératie physique - Le sport c'est pour la vie (voir la capture d'écran ci-dessous). Vous devrez vous inscrire et payer pour le cours tel qu'indiqué. Veuillez-vous assurer d'utiliser le coupon rabais fourni afin de bénéficier d'un rabais de 20% sur les frais du cours qui sont de 24,95\$.



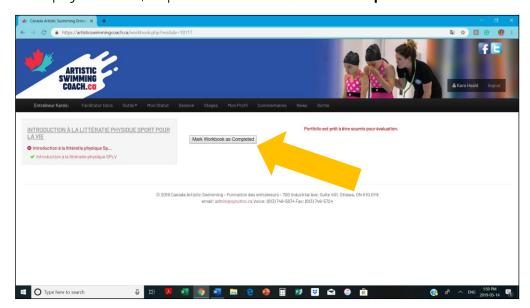
Lorsque vous aurez terminé le cours Le sport c'est pour la vie, vous recevrez un certificat qui ressemblera à l'image ci-dessous. Téléchargez et enregistrez le certificat (PDF) sur votre appareil. Exemple ci-dessous (anglais):



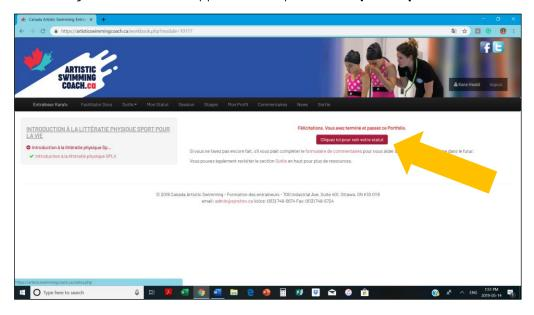
Vous devrez ensuite télécharger le certificat sur artisticswimingcoach.ca en cliquant sur "Choose File" (sélectionnez à partir de votre appareil et téléchargez), puis cliquez sur "Sauver".



Sur la page suivante, cliquez sur "Mark Workbook as Completed".

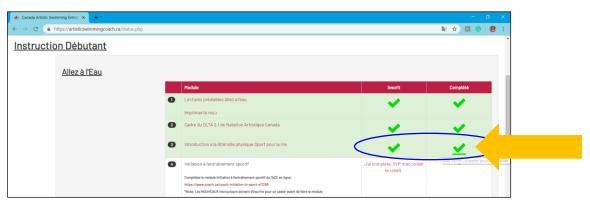


Un message de félicitations apparaîtra. Cliquez sur "Cliquez ici pour voir votre statut"



Vous verrez alors que vous avez des crochets verts dans votre rangée

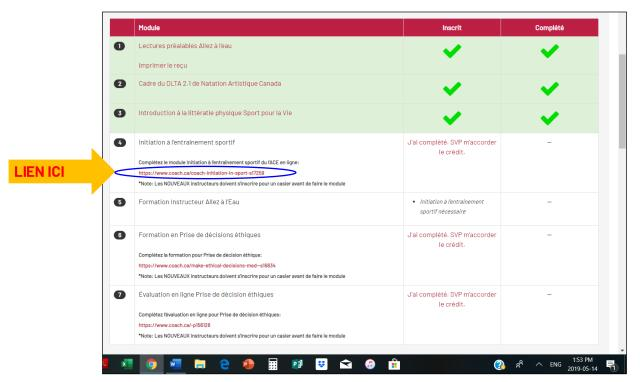
(3) Introduction à la littératie physique Sport pour la Vie:



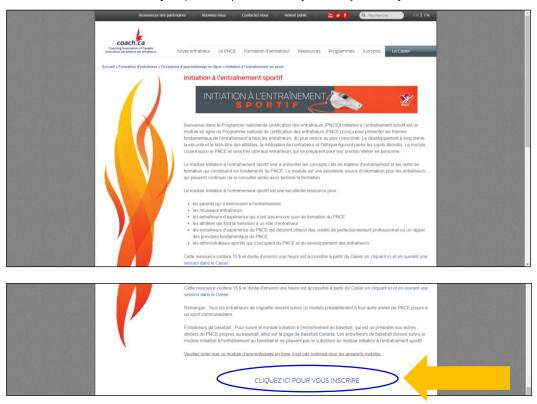
Étape 9: La prochaine étape consiste à compléter le module en ligne (4) Initiation à l'entraînement sportif. Cliquez sur le lien fourni dans le tableau.

\*Note: Les NOUVEAUX instructeurs doivent s'inscrire à un compte Mon Casier avant de

\*Note: Les NOUVEAUX instructeurs doivent s'inscrire à un compte Mon Casier avant de suivre le module. Veuillez suivre les instructions sur coach.ca



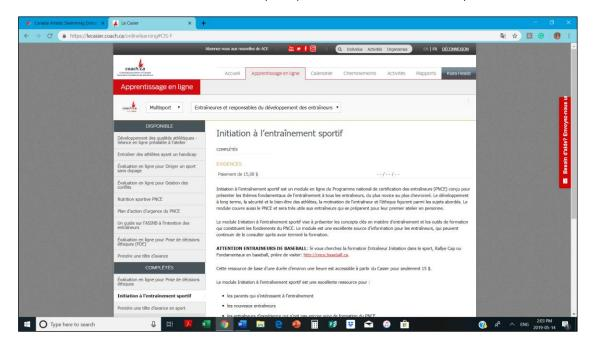
La page Initiation à l'entraînement sportif ressemblera à la capture d'écran ci-dessous. Faites défiler vers le bas jusqu'à ce que vous voyez "Cliquez ici pour vous inscrire"



On vous demandera d'entrer votre **numéro de PNCE** ou votre **courriel** et votre **mot de passe**. Si vous n'avez <u>PAS</u> encore de numéro de PNCE, veuillez cliquer sur "Vous n'avez pas un Nº de PNCE? Créez-en un maintenant!" et suivez les instructions fournies.



Une fois connecté avec votre numéro PNCE, vous serez redirigé vers la **page d'apprentissage en ligne Initiation à l'entraînement sportif**. Veuillez suivre les instructions fournies, et veuillez noter qu'un paiement de 15,00\$ est requis à l'ACE.



<sup>\*</sup> Une fois que vous aurez terminé le module, vous le verrez sur votre relevé de notes de casier de l'ACE sous la rubrique Formation multisport.

Une fois que vous avez complété Initiation à l'entraînement sportif, vous pouvez retourner à "Mon statut" sur artisticswimmingcoach.ca et cliquer sur "J'ai complété. Svp m'accorder le crédit."



Après avoir cliqué, le message suivant apparaîtra (en anglais) à l'écran:

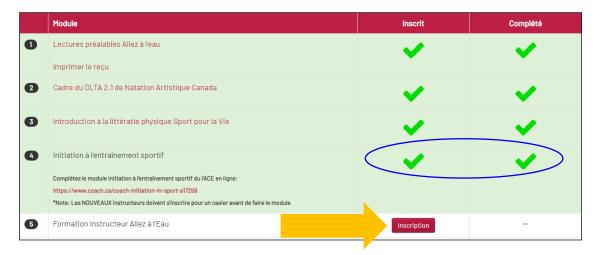


Cliquez sur "**OK**" si vous êtes prêt à aviser Natation Artistique Canada (NAC) que vous avez complété l'Initiation à l'entraînement sportif. Votre OPS (au nom de NAC) confirmera que votre relevé de notes du PNCE contient maintenant la mention "Initiation à l'entraînement sportif".

Votre tableau "**Mon statut**" pour ALLEZ à l'eau! ressemblera alors à la capture d'écran cidessous. Votre OPS devra confirmer que vous avez terminé l'Initiation à l'entraînement sportif avant de vous inscrire à un Atelier ALLEZ à l'eau!. Vous recevrez un courriel de confirmation lorsque l'OPS aura confirmé l'Initiation à l'entraînement sportif.



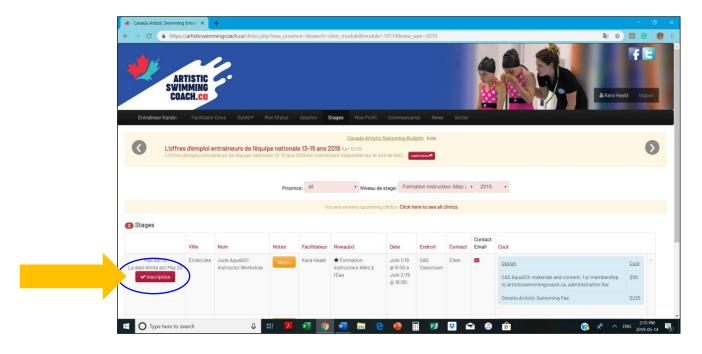
Une fois confirmé, votre tableau "Mon statut" pour ALLEZ à l'Eau! ressemblera à la capture d'écran ci-dessous avec des crochets verts sur votre rangée (4) Initiation à l'entraînement sportif, et "Inscription" maintenant disponible à côté de (5) Formation Instructeur Allez à l'Eau:



### Étape 10:

Cliquez sur "**inscription**" (comme indiqué ci-dessus) pour vous inscrire à une Formation instructeur ALLEZ à l'eau!. Vous serez dirigé vers la page des formations (voir ci-dessous), qui affichera les formations disponibles pour la province dans laquelle vous êtes inscrite. Pour voir les formations disponibles dans d'autres provinces, à côté de la province, sélectionnez "toutes" dans la liste déroulante. Vous pouvez également sélectionner le module et l'année.

Lorsque vous voyez la formation pour laquelle vous souhaitez vous inscrire, cliquez sur "**Inscription**" dans la première colonne:



Une fenêtre apparaîtra à l'écran avec le message suivant:



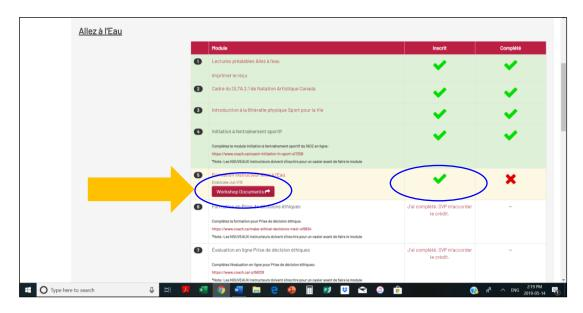
Cliquez sur "**OK**" pour vous inscrire et votre OPS vous contactera avec les instructions de paiement. Vous recevrez également un courriel de confirmation.

Votre écran affichera alors une case verte "**REGISTERED**" à côté de la formation comme ceci:



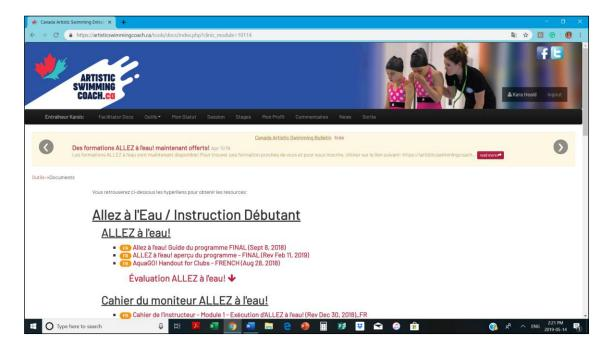
Revenez à votre page Mon Statut en cliquant sur "Mon Statut" en haut de la page. Vous verrez que vous avez un crochet vert dans la colonne "Inscrit" pour la rangée (5) Formation Instructeur ALLEZ à l'eau et un lien "Workshop Documents" sont maintenant apparus.

Cliquez sur "**Workshop Documents** " pour voir tous les documents que vous utiliserez pour l'atelier d'instructeur ALLEZ à l'eau!.



La page Documents de l'atelier ressemblera à la capture d'écran ci-dessous. Faites défiler vers le bas pour voir toutes les ressources disponibles.

Vous pouvez vous familiariser avec les documents en préparation de l'atelier. Votre formateur vous guidera à partir d'ici!



Félicitations pour votre inscription à l'Atelier ALLEZ à l'eau!. Nous vous souhaitons une bonne expérience. Après avoir terminé l'atelier, n'oubliez pas de lire le **Guide d'évaluation de l'instructeur ALLEZ à l'Eau!** qui contient toutes les informations dont vous avez besoin pour naviguer dans le processus d'évaluation. Lien vers le document qui est affiché sur artisticswimmingcoach.ca:



https://artisticswimmingcoach.ca/uploads/files/AquaG0!%20Instructor%20Evaluation%20-%20Feb%2025%2C%202019%20-%20FINAL%20FRENCH.pdf