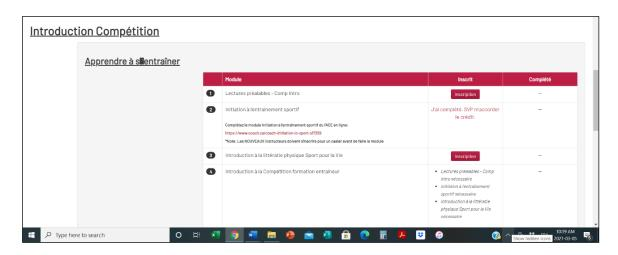
### Directives pour l'inscription Introduction à la Compétition - Étape par étape :

- Étape 1: Aller sur le site web www.artisticswimmingcoach.ca
- **Étape 2:** a) Si vous n'avez PAS déjà créé votre compte sur le site artisticswimmingcoach.ca, veuillez cliquer sur "Joignez-vous artisticswimmingcoach.ca"

  OU
  - **b)** Si vous avez déjà créé un compte/profil sur le site artisticswimmingcoach.ca, cliquez sur "Connexion membres"
- **Étape 3:** a) Si vous avez cliqué sur "Joignez-vous artisticswimmingcoach.ca" veuillez remplir le formulaire d'inscription, puis cliquez sur "Continuer" au bas de la page. Après votre inscription, vous recevrez un courriel de confirmation de Natation Artistique Canada.

\*\*Si vous n'avez pas encore de numéro PNCE, vous devrez d'abord vous rendre sur coach.ca pour vous inscrire et recevoir un numéro :

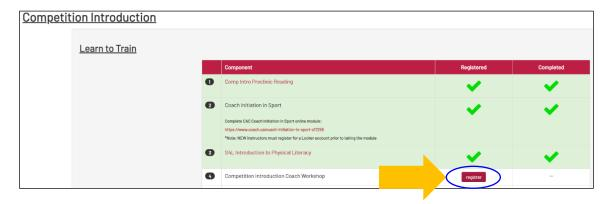
- i. Aller à www.coach.ca
- ii. Cliqué sur "Le Casier" (en haut à droite)
- iii. Cliqué sur "Vous n'avez pas un № de PNCE? Créez-en un maintenant!"
- iv. Veuillez suivre les instructions
- v. Retourner à artisticswimmingcoach.ca pour vous inscrire avec votre numéro de PNCE nouvellement acquis
- **b)** Si vous avez cliqué sur **Connexion membres**, veuillez entrer votre nom d'utilisateur (« username ») et votre mot de passe (« Password ») et cliquer sur "**Sign In**".
- **Step 4:** a) Après vous être inscrit à artisticswimmingcoach.ca, vous serez dirigé vers la page "**Mon** statut" (voir ci-dessous). Faites défiler jusqu'à ce que vous voyiez Introduction Compétition.
  - **b)** Si vous êtes connecté, assurez-vous d'être sur votre page "**Mon statut**" qui devrait également ressembler à la capture d'écran ci-dessous. Faites défiler jusqu'à ce que vous voyiez Introduction Compétition.



Afin d'être admissible à l'INSCRIPTION officielle à un programme pilot Compé Intro vous devez d'abord remplir les conditions préalables requises pour participer à l'atelier:

- (1) Lectures préalables Comp Intro
- (2) Initiation à l'entraînement sportif
- (3) Introduction à la littératie physique Sport pour la Vie

UNE FOIS que les numéros 1 à 3 seront complétés, "inscription" apparaîtra à côté de (4) Introduction à la Compétition formation entraîneur :



## Mais d'abord, passons à travers les étapes . . . .

**Étape 5:** Commencez par cliquer sur "inscription" dans la rangée pour **(1)** Lectures préalables - Comp Intro

	Module	Inscrit	Complété
0	Lectures préalables - Comp Intro	inscription	-
2	Initiation à l'entrainement sportif  Complétez le module initiation à l'entrainement sportif du l'ACE en ligne:  https://www.coach.ca/coach-initiation-in-sport-s17259  *Note: Les NOUVEAUX instructeurs doivent s'inscrire pour un casier avant de faire le module	d'al complété. SVP m'accorder le crédit.	-
3	Introduction à la littératie physique Sport pour la Vie	inscription	-
4	Introduction à la Compétition formation entraîneur	Lectures préalables - Comp Intro nécessaire     Initiation à l'entraînement     partificéasseaire	-

**Étape 6:** Vous serez redirigé vers une page d'accueil. Lisez les instructions sur la page, puis cliquez sur « J'ai lu cette page ».

Sur la page suivante, passez en revue les ressources de la FINA (lecture obligatoire en préparation de l'atelier – liens fournis). Une fois terminé, cliquez sur « J'ai lu cette page ».

À la page suivante, passez en revue les instructions du Cadre de DLTA de la NAC 2.1 (lecture requise en préparation de l'atelier - lien). Une fois terminé, cliquez sur "« J'ai lu cette page ».

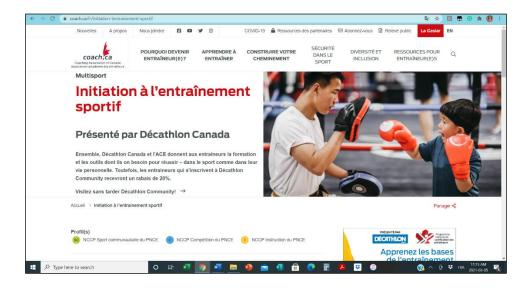
Vous serez ensuite redirigé vers une page de résumé qui conclut la section. Cliquez sur « Cliquez ici pour voir votre statut » qui vous ramènera à la page « Mon statut », où vous verrez que vous avez maintenant des coches vertes sur Lectures préalables - Comp Intro.



- **Étape 7:** La prochaine étape consiste à compléter le module en ligne **(2) Initiation à l'entraînement sportif.** Cliquez sur le lien fourni dans le tableau.
  - \*SI vous l'avez déjà fait pour ALLEZ à l'eau! vous aurez déjà des coches vertes! Vous pouvez passer directement à l'étape 8!
  - \* Les NOUVEAUX instructeurs doivent s'inscrire à un compte Mon Casier avant de suivre le module - ce qui aurait dû être accompli à l'étape 3 lors de l'inscription à artisticswimmingcoach.ca.



La page Initiation à l'entraînement sportif ressemblera à la capture d'écran ci-dessous. Suivez les instructions fournies par coach.ca.



\* Une fois que vous aurez terminé le module, vous le verrez sur votre relevé de notes de casier de l'ACE sous la rubrique Formation multisport.

Une fois que vous avez complété Initiation à l'entraînement sportif, vous pouvez retourner à "Mon statut" sur artisticswimmingcoach.ca et cliquer sur "J'ai complété. Svp m'accorder le crédit."



Après avoir cliqué, le message suivant apparaîtra (en anglais) à l'écran:



Cliquez sur "**OK**" si vous êtes prêt à aviser Natation Artistique Canada (NAC) que vous avez complété l'Initiation à l'entraînement sportif. Votre OPS (au nom de NAC) confirmera que votre relevé de notes du PNCE contient maintenant la mention "Initiation à l'entraînement sportif".

Votre tableau "**Mon statut**" pour Introduction Compétition ressemblera alors à la capture d'écran ci-dessous. Votre OPS devra confirmer que vous avez terminé l'Initiation à l'entraînement sportif avant de vous inscrire à un atelier Compé Intro. Vous recevrez un courriel de confirmation lorsque l'OPS aura confirmé l'Initiation à l'entraînement sportif.

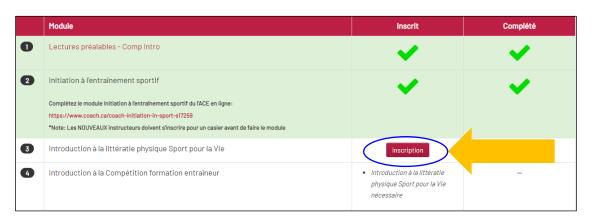


Une fois confirmé, votre tableau "Mon statut" pour Introduction Compétition ressemblera à la capture d'écran ci-dessous avec des crochets verts sur votre rangée (2) Initiation à l'entraînement sportif:

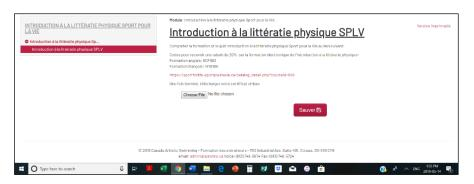
	Module	Inscrit	Complété
0	Lectures préalables - Comp Intro	<b>~</b>	<b>✓</b>
2	Initiation à l'entraînement sportif  Complétez le module Initiation à l'entraînement sportif du l'ACE en ligne:  https://www.coach.ca/coach-initiation-in-sport-s17259  *Note: Les NOUVEAUX instructeurs doivent s'inscrire pour un casier avant de faire le module	<b>~</b>	<b>✓</b>
3	Introduction à la littératie physique Sport pour la Vie	inscription	-
4	Introduction à la Compétition formation entraîneur	Introduction à la littératie physique Sport pour la Vie nécessaire	-

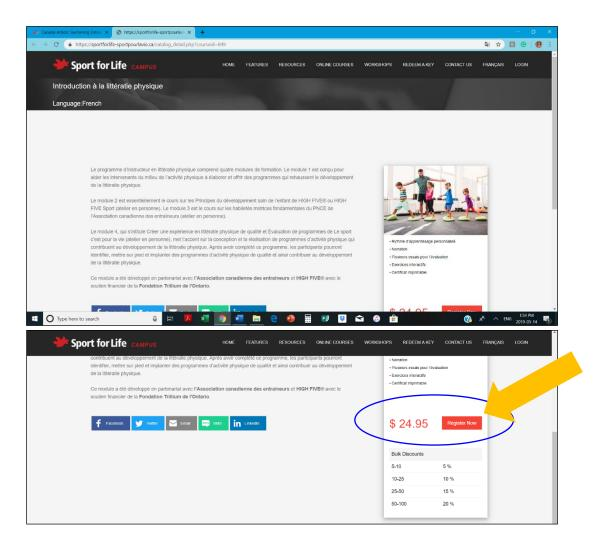
# **Étape 8:** La prochaine étape est de compléter **(3) Introduction à la littératie physique Sport pour la Vie.** Cliquez sur "**inscription**" pour commencer:

\*SI vous l'avez déjà fait pour ALLEZ à l'eau! vous aurez déjà des coches vertes! Vous pouvez passer directement à l'étape 9!



Vous serez amené à la page ci-dessous. Utilisez le lien pour accéder au site du cours en ligne **Introduction à la littératie physique - Le sport c'est pour la vie**(voir la capture d'écran ci-dessous). Vous devrez vous inscrire et payer pour le cours tel qu'indiqué. Veuillez-vous assurer d'utiliser le coupon rabais fourni afin de bénéficier d'un rabais de 20% sur les frais du cours.





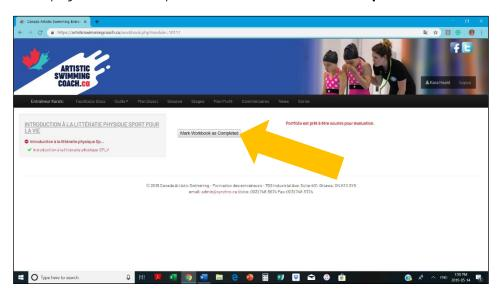
Lorsque vous aurez terminé le cours Le sport c'est pour la vie, vous recevrez un certificat qui ressemblera à l'image ci-dessous. Téléchargez et enregistrez le certificat (PDF) sur votre appareil. Exemple ci-dessous (anglais):



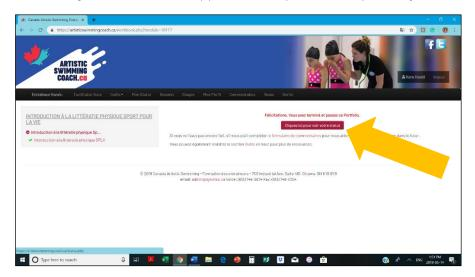
Vous devrez ensuite télécharger le certificat sur artisticswimingcoach.ca en cliquant sur "Choose File" (sélectionnez à partir de votre appareil et téléchargez), puis cliquez sur "Sauver".



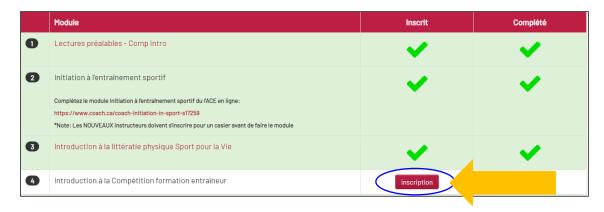
Sur la page suivante, cliquez sur "Mark Workbook as Completed".



Un message de félicitations apparaîtra. Cliquez sur "Cliquez ici pour voir votre statut"



Vous verrez alors que vous avez des crochets verts dans votre rangée (3) Introduction à la littératie physique Sport pour la Vie, et "Inscription" maintenant disponible à côté de (4) Introduction à la Compétition formation entraîneur:



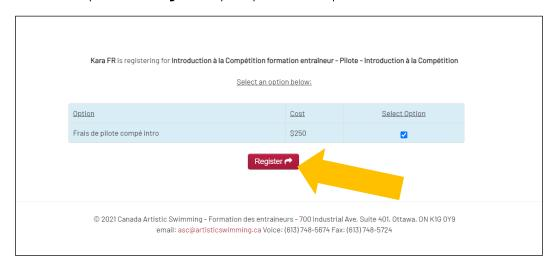
### Step 9:

Cliquez sur "**inscription**" (comme indiqué ci-dessus) pour vous inscrire à une formation Introduction à la Compétition. Vous serez dirigé vers la page des formations (voir ci-dessous), qui affichera les formations disponibles pour la province dans laquelle vous êtes inscrite. Pour voir les formations disponibles dans d'autres provinces, à côté de la province, sélectionnez "toutes" dans la liste déroulante. Vous pouvez également sélectionner le module et l'année.

Lorsque vous voyez la formation pour laquelle vous souhaitez vous inscrire, cliquez sur "**Inscription**" dans la première colonne:



Ensuite, cliquez sur « Register » pour procéder au paiement.



Vous serez dirigé vers une page pour effectuer votre paiement de 250,00\$ à Natation Artistique Canada. Veuillez suivre les instructions.

Lorsque vous reviendrez sur artisticswimmingcoach.ca, vous montrerez alors une case verte «ENREGISTRÉ» à côté de la clinique pour laquelle vous vous êtes inscrit et pour lequel vous avez payé.

#### Step 10: Revenez à votre page Mon statut en cliquant sur « Mon statut ».

Vous verrez que vous avez une coche verte dans la colonne « Inscrit » pour la ligne **(4) Introduction à la compétition** et un lien « Workshop Documents » est maintenant apparu



Cliquez sur « **Workshop Documents** » pour voir tous les documents que vous utiliserez pour le cours.